

中國文化研究院
虛擬學習旅程資源套
「中國國民生活面面觀」

預習工作紙

高中通識教育科
單元：現代中國

「中國國民的生活」展覽館連結：<https://edu.cospaces.io/CDR-RXC>

建議路線	<p>適用學科：通識教育科 適用對象：中四至中六（高中）</p> <p>行程（請按照展品號碼順序觀賞展品 1-16，展品 27-35）</p> <p>入口→「中國城鄉生活面貌」展區（城鄉面貌部分，展品 1-10）→「中國城鄉生活面貌」展區（城鄉問題部分，展品 11-16）→「高中通識教育區」下區（城鎮化短片，展品 27-29）→「高中通識教育區」上區（城鎮化，展品 30-35）→出口</p>
------	-----------------------------------------------------------------------------------------------------------------------------------------------------------------------------------------------------------

請瀏覽「中國國民的生活」虛擬展覽館的「中國城鄉生活面貌」展區，回答以下問題

1. 觀看以下展品，描述內地城鄉差異的情況。


展品 5 及 展品 9	
展品 11	

2. 簡單介紹以下展品提及的內地社會現象。


展品	社會現象	說明
展品 13		
展品 14		
展品 15		

請瀏覽虛擬展覽館的「高中通識教育區」展館，並根據展品內容，回答以下問題

3. 甚麼是城鎮化？



4. 說明城鎮化中農村「推力」及城市「拉力」的元素。

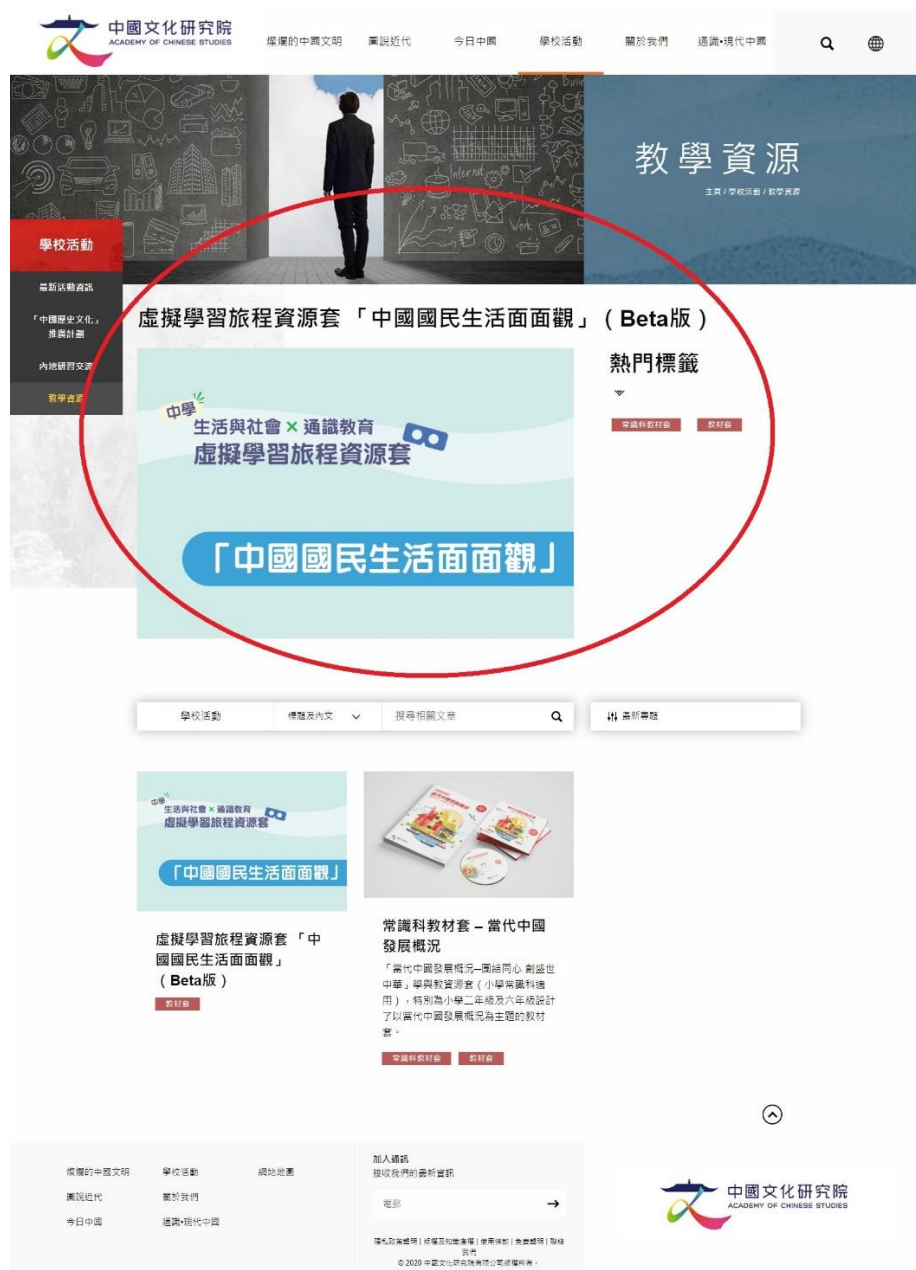


附件：《學生指南》

「中國國民的生活」展覽館開啟和操作方法

使用瀏覽器

1. 進入中國文化研究院網站「教學資源」
(<https://chiculture.org.hk/tc/school-program/teaching-and-learning-resources>)
2. 按「虛擬學習教材」內的 CoSpaces Edu 連結
(<https://edu.cospaces.io/CDR-RXC>)，進入「中國國民的生活」展覽館



中國文化研究院
ACADEMY OF CHINESE STUDIES

標榜的中國文明 圖說近代 今日中國 學校活動 關於我們 通識·現代中國

教學資源
主頁 / 學校活動 / 教學資源

學校活動
最新活動資訊
「中國歷史文化」
推廣計劃
內地研習交流
教學資源

虛擬學習旅程資源套「中國國民生活面面觀」(Beta版)

中學
生活與社會 × 通識教育
虛擬學習旅程資源套
「中國國民生活面面觀」

本套三軟件包括：
1. 虛擬展覽館——「中國國民的生活」展覽館
(建議使用平台：手機 / 平板電腦程式 Cospaces Edu 及瀏覽器 Google Chrome)
網址：https://edu.cospaces.io/CDR-RXC



或於手機 / 平板電腦程式 Cospaces Edu 內輸入：CDR-RXC
詳細使用指南請參閱 中國國民的生活展覽館簡介

「中國國民的生活」展覽館

3. 按「播放」即可進入虛擬展覽館



中國文化研究院
「中國國民的生活」展覽館

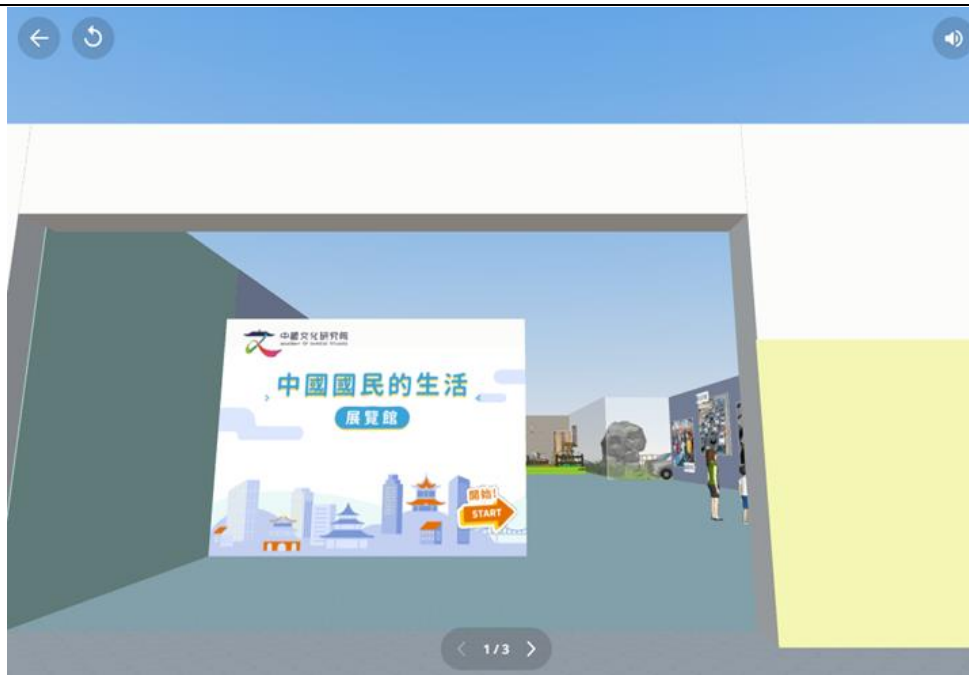
播放

由 CACS
分享未列出 2020年5月18日 上午10:03

中國文化研究院

「中國國民的生活」展覽館透過虛擬實境技術，建設一個配合初中的生活與社會科和高中通識教育科課程內容的虛擬展覽館，生動、形象化地向學生展示有關中國國民的生活情況。
「中國國民的生活」展覽館分為三大展區，分別是有關生活與社會科的「中國城鄉生活面貌」、「中國傳統文化的變遷」展區，以及為高中通識教育科特設的「高中通識教育區」。

通識·現代中國
https://ls.chiculture.org.hk/tc



4. 利用滑鼠改變方向，利用鍵盤上、下箭咀，前進及後退

使用手機（可配合 VR 眼鏡使用）／平板電腦

1. 安裝 CoSpaces EDU 手機應用程式

IOS 用戶

到 App Store 下載 CoSpaces EDU 手機應用程式

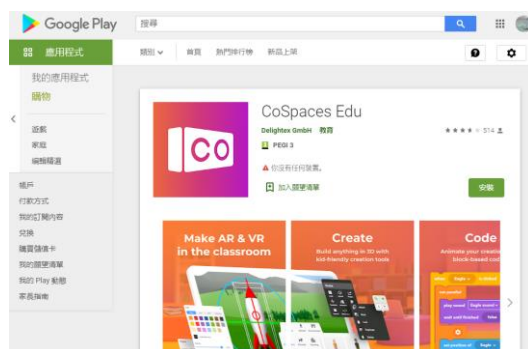
<https://apps.apple.com/us/app/cospaces-edu/id1224622426>



Android 用戶

到 Google Play 下載 CoSpaces EDU 手機應用程式

<https://play.google.com/store/apps/details?id=delightex.cospaces.edu>

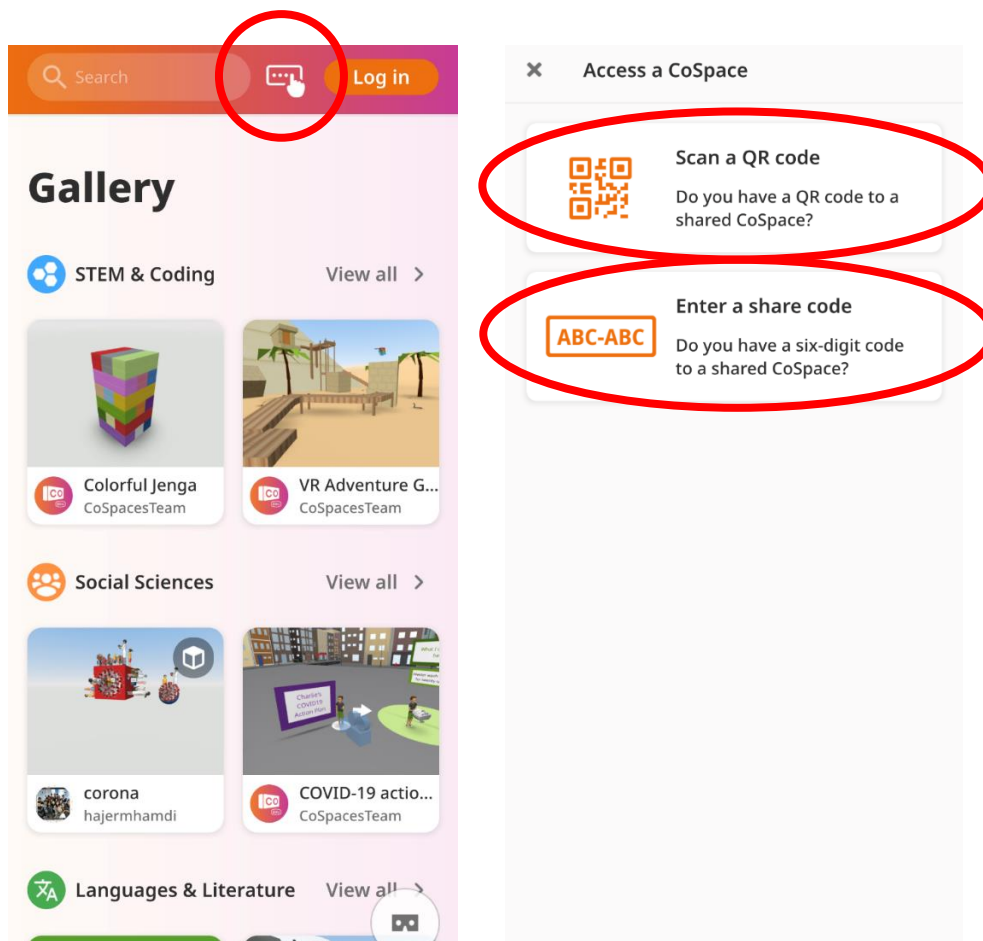


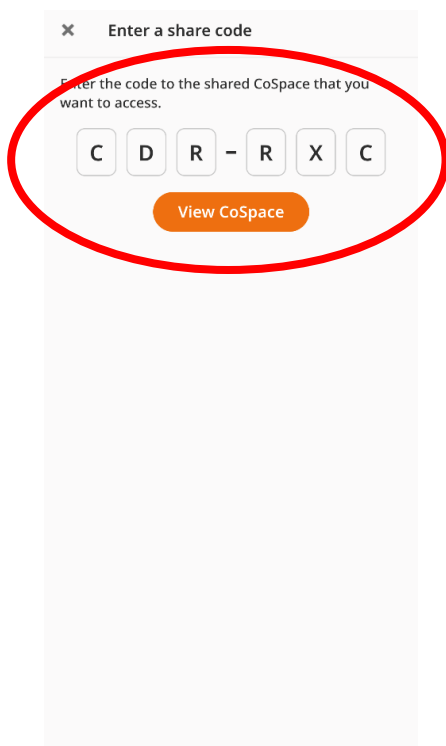
2. 直接掃描 VR 眼鏡上的二維碼 (QR code)，進入中國文化研究院網站「教學資源」(<https://chiculture.org.hk/tc/school-program/teaching-and-learning-resources>)

3. 點擊「虛擬學習教材」內的 CoSpaces Edu 連結

(<https://edu.cospaces.io/CDR-RXC>)，進入「中國國民的生活」展覽館

或 直接於 CoSpaces EDU 手機應用程式中輸入展館編號 ([CDR-RXC](#)) / 掃描展覽館二維碼 (QR code)





4. 按「播放」即可進入虛擬展覽館



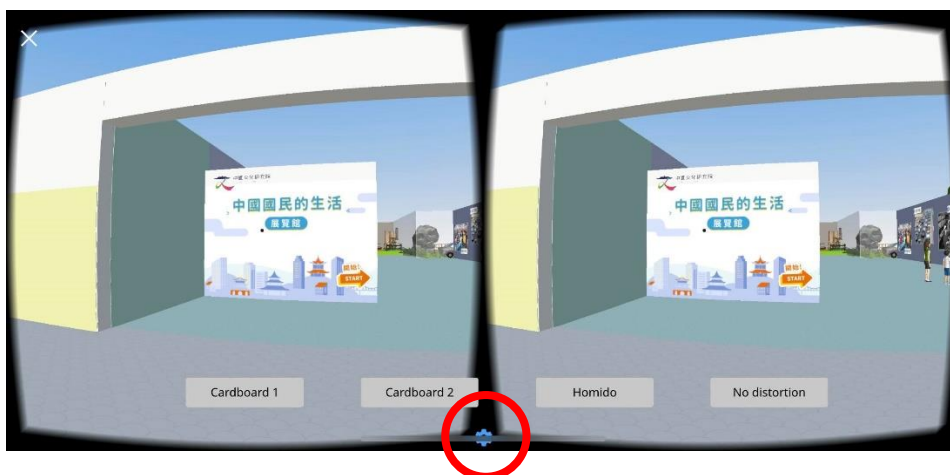
4a. 使用手機／平板電腦螢幕操作，建議選用下圖紅框模式。
 用家可按螢幕的上、下箭咀，前進及後退；將手機／平板電腦螢幕向左或向右轉動，觀賞不同方向的展品



4b. 以 VR 眼鏡配合手機操作，則需選用下圖紅圈模式，進入 VR 模式



按螢幕下方的「齒輪」圖案，選擇最適合手機尺寸及 VR 眼鏡的模式



將手機放置在 VR 眼鏡內，開始參觀展覽館

*按壓 VR 眼鏡右上角的按鈕前進